

قرارداد طراحی وب سایت و اپلیکیشن موبایل و دسکتاپ

این قرار داد فی مابین حامد غلامی به شماره ملی، شماره شناسنامه، متولد ۱۳۹۰/۰۱/۰۱، آدرس:، به شماره همراه و شماره ثابت با آدرس ایمیل که از این پس کارفرما نامیده می شود، از یک طرف و آقای به شماره ملی، متولد، آدرس ایمیل: تلفن همراه: تلفن ثابت: آدرس: که از این پس مجری نامیده می شود، از سوی دیگر، طبق مقررات و شرایطی که در این قرارداد درج شده است، منعقد می گردد.

ماده ۱- موضوع قرارداد

بند ۱: طراحی، راه اندازی و پشتیبانی اپلیکیشن اندروید، iOS، ویندوز و وبسایت و مدیریت تحت وب به صورت چند زبانه به همراه ارائه سورس کد با مشخصات گفته شده در ماده ۲

ماده ۲- امکانات وبسایت و اپلیکیشن

بند ۱: زبان، ابزار و تکنولوژی های قابل استفاده در پروژه وبسایت بنا به صلاحدید مجری:

Backend (App android):
 Ui/UX (App android):
 Backend (App iOS):
 Ui/UX (App iOS):
 Backend (Application Windows):
 Ui/UX (Application Windows):
 Backend (Web):
 Ui/UX (Web):
 Database:

بند ۲- امکانات پروژه

- ۱) قابلیت نصب بدون محدودیت به صورت ساده روی دامین جدید و با لوگو و برند جدید
- ۲) قابلیت نصب بر روی سرور های لینوکسی متعارف (عدم نیاز به زیرساخت های خاص و نامتعارف)
- ۳) امنیت تضمین شده در دسترسی به اطلاعات ذخیره شده در هاست جلوگیری از دسترسی غیر مجاز به اطلاعات و همچنین جلوگیری از استخراج داده ها از سرور و اپلیکیشن.

ماده ۳- مراحل اجرای قرارداد و مدت انجام آنها

- مرحله ۱- طراحی و پیاده سازی فاز ۱ همراه با آموزش کاربری: حداکثر ظرف مدت ۴۰ روز از زمان واریز پیش پرداخت
- مرحله ۲- بررسی صحت عملکرد Backend و Ui فاز ۱ پروژه (در چارچوب موضوع قرارداد): حداکثر ۵ روز جهت بررسی و تهیه لیست موارد نیازمند به اصلاح و رفع اشکال توسط کارفرما
- مرحله ۳- برطرف کردن مشکلات و ایرادات اعلام شده در مرحله ۲ توسط مجری: حداکثر ۱۰ روز فرصت اصلاح موارد ویرایشی و ارائه گزارش توسط مجری
- مرحله ۴- بررسی صحت عملکرد Backend و Ui ایرادات برطرف شده توسط مجری : حداکثر ۳ روز صحت عملکرد گزارش ارسال شده توسط مجری در مرحله ۳ توسط کارفرما بررسی و در صورت صحت آن این مرحله نهایی و تایید می شود.
- مرحله ۵- طراحی و پیاده سازی فاز ۲ همراه با آموزش کاربری: حداکثر ظرف مدت ۲۵ روز پس از پایان مرحله ۴
- مرحله ۶- بررسی صحت عملکرد Backend و Ui فاز ۲ پروژه (در چارچوب موضوع قرارداد): حداکثر ۵ روز جهت بررسی و تهیه لیست موارد نیازمند به اصلاح و رفع اشکال توسط کارفرما
- مرحله ۷- برطرف کردن مشکلات و ایرادات اعلام شده در مرحله ۶ توسط مجری: حداکثر ۱۰ روز فرصت اصلاح موارد ویرایشی و ارائه گزارش توسط مجری

نام و نام خانوادگی مجری
مهر و امضاء

نام و نام خانوادگی کارفرما
مهر و امضاء

- مرحله ۸- بررسی صحت عملکرد Backend و Ui ایرادات برطرف شده توسط مجری :** حداکثر ۳ روز صحت عملکرد گزارش ارسال شده توسط مجری در مرحله ۷ توسط کارفرما بررسی و در صورت صحت آن این مرحله نهایی و تایید می شود.
- مرحله ۹- طراحی و پیاده سازی فاز ۳ همراه با آموزش کاربری:** حداکثر ظرف مدت ۲۵ روز پس از پایان مرحله ۸
- مرحله ۱۰- بررسی صحت عملکرد Backend و Ui فاز ۳ پروژه (در چارچوب موضوع قرارداد):** حداکثر ۵ روز جهت بررسی و تهیه لیست موارد نیازمند به اصلاح و رفع اشکال توسط کارفرما
- مرحله ۱۱- برطرف کردن مشکلات و ایرادات اعلام شده در مرحله ۱۰ توسط مجری:** حداکثر ۱۰ روز فرصت اصلاح موارد ویرایشی و ارائه گزارش توسط مجری
- مرحله ۱۲- بررسی صحت عملکرد Backend و Ui ایرادات برطرف شده توسط مجری :** حداکثر ۳ روز صحت عملکرد گزارش ارسال شده توسط مجری در مرحله ۱۱ توسط کارفرما بررسی و در صورت صحت آن این مرحله نهایی و تایید می شود.
- مرحله ۱۳- بررسی صحت عملکرد Backend و Ui ایرادات برطرف شده توسط مجری :** حداکثر ۳ روز صحت عملکرد گزارش ارسال شده توسط مجری برای کل پروژه توسط کارفرما بررسی و در صورت صحت آن این مرحله نهایی و تایید می شود. و در صورت وجود ایراد در آن مجری ۱۰ روز فرصت دارد تا این موارد را حل و به صورت کتبی به کارفرما گزارش دهد.
- مرحله ۱۴- ارائه سورس کد و داکيومنت پروژه توسط مجری به کارفرما :** حداکثر ۳ روز پس از مرحله ۱۳ مجری فرصت دارد تا سورس کد و داکيومنت فنی کد ها را در اختیار کارفرما بگذارد.
- مرحله ۱۵- پشتیبانی :** مجری به مدت ۱ سال از پایان مرحله ۱۴ متعهد می گردد که پشتیبانی فنی پروژه را انجام دهد.

ماده ۴- مبلغ قرارداد و نحوه پرداخت مبلغ قرارداد

تعرفه پروژه به صورت توافقی در نظر گرفته شده است و مبلغ کلی طراحی و پیاده سازی طبق مواد ۱ و ۲ قرارداد و پشتیبانی ۱۲ ماهه پس از پایان قرارداد به میزانریال معادل تومان است. نحوه پرداخت متناسب با انجام فازهای ذکر شده در ماده ۲ و به شرح زیر میباشد:

پرداخت اول: مبلغ ... ۰۰۰,۰۰۰ ریال به عنوان پیش پرداخت جهت شروع کار

پرداخت دوم: مبلغ ... ۰۰۰,۰۰۰ ریال به پس از پایان مرحله ۴ از ماده ۳

پرداخت سوم: مبلغ ... ۰۰۰,۰۰۰ ریال به پس از پایان مرحله ۸ از ماده ۳

پرداخت چهارم: مبلغ ... ۰۰۰,۰۰۰ ریال به پس از پایان مرحله ۱۴ از ماده ۳

ماده ۵- تعهدات مجری

- مجری متعهد می گردد کلیه پیکر بندی های لازم مرتبط با پیکربندی سرور مجازی یا سرور واقعی، جهت اجرای صحیح پروژه به صورت ۱۰۰ درصدی را به صورت کامل انجام دهد
- مجری متعهد میگردد پس از انجام هر بخش از پروژه، ویدیویی از نحوه کار با آن بخش برای تست و بررسی در اختیار کارفرما قرار دهد.
- مجری متعهد می گردد تمامی بخش ها و بلوک های اپ و وب را به صورت دینامیک طراحی نماید تا توسط کارفرما در صورت نیاز به سادگی تغییر داده شود. مانند نام پروژه، نام وبسایت، لوگو، رنگ قالب، انتخاب فونت، انتخاب زبان، راست و چپ چین بودن پروژه، اضافه کردن زبان جدید به صورت دیتا دیکشنری یا فایل زبان، سطوح دسترسی و ...
- مجری متعهد می گردد طراحی بخش وب را به گونه ای انجام دهد که بر روی تمامی مرورگرهای بروز به درستی نمایش داده شود، و به درستی کار کند، و همینطور کاملاً ریسپانسیو باشد.
- مجری متعهد می گردد طراحی بخش اپ اندروید را به گونه ای انجام دهد که بر روی تمامی نسخه های اندروید ۴ به بعد به درستی کار کند. همچنین وی متعهد می گردد طراحی بخش اپ iOS را به گونه ای انجام دهد که بر روی تمامی نسخه های

نام و نام خانوادگی مجری

مهر و امضاء

نام و نام خانوادگی کارفرما

مهر و امضاء

iOS نسخه ۸,۰ به بعد به درستی کار کند. همچنین وی متعهد می گردد طراحی بخش اپ ویندوز را به گونه ای انجام دهد که بر روی تمامی نسخه های ویندوز ۷,۸ و ۱۰ به بعد به درستی کار کند.

۶) مجری متعهد می گردد تمامی بخش های پروژه را به صورت ماژولار با امکان غیر فعال کردن یا فعال کردن ماژول ها برای یک مشتری (همه امکانات مانند اسکریپت rise باید به صورت ماژولار باشد که برای هر مشتری با هر سطح مالی قابل خریداری باشد) تعریف نماید یعنی برای سطح استاد و سطح مدیر سایت و سطح کاربر به صورت جداگانه قابل تعریف باشد، مثلا :

- a. ماژول مشاوره،
- b. ماژول بسته های پرسش و پاسخ،
- c. ماژول مشاوره به صورت متنی،
- d. ماژول مشاوره صوتی،
- e. ماژول مشاوره ویدیویی،
- f. ماژول بارگزاری تمرین،
- g. ماژول امتیاز دهی و ثبت نظر،
- h. ماژول ایجاد دسته بندی محصولات و دوره ها،
- i. ماژول فروشگاه، ماژول اپ دسکتاپ،
- j. ماژول اپ iOS،
- k. ماژول اپ اندروید،
- l. ماژول توانایی تعریف تخفیف در دوره ها و جشنواره ها،
- m. ماژول بازاریابی،
- n. ماژول محدودیت نصب،
- o. ماژول پوش نوتیفیکیشن،
- p. ماژول عملیات مالی،
- q. ماژول استخراج کاربران در اکسل،
- r. ماژول گزارشگیری پیشرفته (مثلا زنان، کسانی که سنشان کمتر از ۲۰ سال است، کاربران استان اصفهان و ..)
- s. ماژول قرار دادن تبلیغات در اپ
- t. ماژول قرار دادن تبلیغات در وب
- u. ماژول قرارگیری دکمه های (منوهای) مختلف (مانند دکمه پشتیبانی، آموزش نرم افزار و...) / تعریف رنگ، عنوان/ مکان قرارگیری و اکشن هر دکمه
- v. ماژول تعلیق کاربر
- w. ماژول F&Q
- x. ماژول بکاپ گیری از دیتابیس،
- y. ماژول ارسال پیامک،
- z. ماژول ارسال پیام در واتسپ،
- aa. ماژول ارسال پیام در تلگرام،
- bb. ماژول ثبت شکایت،
- cc. ماژول پاپ آپ و اطلاع رسانی،
- dd. ماژول تبلیغات در اپ و وبسایت،
- ee. ماژول ارسال پیام برای یک کاربر یا پیام گروهی در اپ

ff. مازول عملیات مالی و حسابداری

- (۷) مجری متعهد می گردد که مالکیت مادی و معنوی کل پروژه را در اختیار کارفرما قرار داده و هیچ گونه ای ادعایی در این خصوص نداشته باشد و در صورت تخطی از این مورد خسارت کامل را پرداخت نماید.
- (۸) مجری متعهد می گردد رعایت امانت و حفظ اموال و مدارکی که در اختیار وی قرار داده شده و استفاده بهینه از آن برای انجام موضوع قرارداد را به صورت کامل رعایت نماید.
- (۹) اسناد و مدارک و اطلاعاتی که بمناسبت انجام طراحی کسب می گردد بعنوان امانت نزد مجری بوده و حق ارائه آن را به اشخاص حقیقی و حقوقی غیر ندارد مگر با کسب اجازه کتبی از کارفرما در غیر این صورت کارفرما جهت استیفای حقوق خود اقدام قانونی علیه مجری انجام خواهد داد.
- (۱۰) مجری متعهد می گردد نمایی از قالب و UI پروژه را در فازهای مختلف قبل از شروع در اختیار کارفرما قرار دهد و در صورت تایید مجری کار را شروع نماید. در غیر این صورت با تغییرات مورد توافق کارفرما قالب
- (۱۱) مجری متعهد می گردد تمامی استانداردهای روز بهینه سازی موتورهای جستجو را در سورس پیاده سازی شده وب رعایت نماید و تمهیدات لازم را در این خصوص انجام دهد.
- (۱۲) مجری متعهد می گردد تمامی آموزش های لازم برای کانفیگ اولیه سرور جدید و همچنین نصب مجدد پروژه روی سرور و برای مشتری جدید را به کارفرما در قالب ویدیو ضبط شده ارائه دهد.
- (۱۳) مجری متعهد می گردد تمامی سورس کدهای پروژه را به همراه داکيومنت فنی آنها به کارفرما تحویل دهد.
- (۱۴) مجری متعهد می گردد پشتیبانی فنی را به مدت یک سال (از تاریخ تحویل کامل پروژه به کارفرما به مدت یکسال) به صورت کامل و رایگان انجام دهد و در صورت نیاز به توسعه پروژه و انجام موارد مورد نیاز کارفرما که در قرارداد ذکر نشده به مبلغ ریال به ازای هر نفر ساعت مفید آن موارد را انجام دهد.
- (۱۵) مجری متعهد می گردد پشتیبانی سال دوم پروژه را در صورت توافق کارفرما با مبلغ به صورت صد در صد به عهده بگیرد.
- (۱۶) مجری متعهد می گردد تکنولوژی، زبان، ابزار و الگوهای کدنویسی در قسمت های مختلف پروژه را بر اساس ابزار عنوان شده در بند ۱ ماده ۲ انجام دهد و در صورت نیاز به تغییر تنها با موافقت کتبی کارفرما میتواند آن ها را تغییر دهد.
- (۱۷) مجری متعهد می گردد پروژه را طوری آماده نماید که در صورت نیاز به آپدیت اجباری کاربر مجبور به آپدیت اپلیکیشن بر روی ویندوز و یا گوشی خود شود. تا در صورت داشتن باگ در نرم افزار، از راه دور امکان سوء استفاده از آن ورژن از نرم افزار برای همیشه بسته شود.
- (۱۸) مجری نمی تواند پیمان را کلاً یا جزاً به غیر واگذار نماید.

ماده ۶- تعهدات کارفرما

- (۱) کارفرما متعهد میگردد تمامی اطلاعات اولیه لازم را در اختیار مجری قرار دهد اطلاعات شامل لوگو، تصاویر محصولات، محتوای متنی و توضیحات محصولات؛ آدرس و شماره های بخش تماس، محتوای ویدیویی اولیه جهت تست؛ لیست قیمت محصولات و دوره ها؛ مشخصات دقیق اساتید و دوره ها جهت تست، دسته بندی محصولات، تعریف منو ها و زیر منو ها و ... است.
- (۲) کارفرما موظف است پس از دیدن آموزش های مربوط به مدیریت پروژه که توسط مجری به وی یا نماینده اش داده می شود محتوای دوره ها و محصولات را خودش بارگیری نماید و مجری تنها موظف است در هر بخش ۳ مورد را به عنوان نمونه برای کارفرما به عنوان مثال بارگیری کند (محتوای ذکر شده شامل: محصولات، دوره ها، مطالب و نوشته ها، فیلم ها و فهرست ها و می باشد).
- (۳) کارفرما متعهد می گردد پس از تایید قالب سایت، اپ و دسکتاپ، و شروع کار، درخواست تغییر قالب ننماید. در غیر این صورت هزینه طراحی قالب اختصاصی در یک قرارداد جداگانه محاسبه و باید توسط کارفرما پرداخت گردد.

نام و نام خانوادگی مجری

مهر و امضاء

نام و نام خانوادگی کارفرما

مهر و امضاء

۴) کارفرما موظف است در حفاظت از کلیه اطلاعات امنیتی وب سایت که در اختیار نماینده آن شرکت قرار میگیرد کوشا باشد. در صورتی که نام کاربری و رمز عبور وب سایت در اختیار افراد غیر قرارگیرد (به هر نحوی - مانند نرم افزارهای Keylogger عدم رعایت نکات امنیتی، ویروسی شدن هاست، پاک شدن اطلاعات و) مجری مسئولیتی در این خصوص بر عهده نخواهد داشت.

۵) تکنولوژی، زبان، ابزار و الگوهای کدنویسی در قسمت های مختلف پروژه بنا بر صلاحدید مجری توسط وی از بین ابزار عنوان شده در بندهای ۱ ماده ۲ انتخاب خواهند شد و کارفرما متعهد می گردد در مسائل فنی وبسایت نظر خود را به مجری تحمیل ننماید.

ماده ۷- پرداخت خسارت

تبصره ۱- مجری جهت حسن انجام کار و تضمین تحویل پروژه در زمان های مقرر شده یک فقره چک به مبلغ ۰۰۰,۰۰۰ ریال به شماره بانک شعبه را در اختیار کارفرما قرار می دهد. در صورتی که مجری در هر از موارد ذکر شده در تعهد خود کوتاهی نموده و دیرتر از موعد مقرر در قرارداد بخش یا بخش هایی را تحویل دهد به ازای هر روز دیرکرد در تحویل آن بخش مبلغ ریال، معادل دویست و ده هزار تومان باید به عنوان خسارت به کارفرما پرداخت نماید. همینطور کارفرما میتواند در صورت عدم تحویل صد در صدی پروژه ۱۰ روز پس از پایان موعد مقرر که با عنوان مرحله ۱۴ ماده ۳ در قرارداد ذکر شده است، توسط مجری، خسارت و اصل مبالغ پرداختی به ایشان را توسط چک ایشان به صورت صد در صد طلب و وصول نماید.

تبصره ۲- کارفرما متعهد می گردد در صورت دیرکرد در پرداخت مبالغ ذکر شده در ماده ۴ (پس از انجام هر بخش توسط مجری) مبلغ ریال، معادل دویست و ده هزار تومان باید به عنوان خسارت به کارفرما پرداخت نماید. در غیر این صورت مجری میتواند از ادامه اجرای پروژه سر باز زده و آن را متوقف نماید.

ماده ۸- حل اختلاف

در مواردی که برای طرفین این قرارداد در تعبیر و تفسیر و یا اجرای کامل یا قسمتی از قرارداد اختلاف نظری حادث گردد، موضوع توسط "سازمان نظام صنفی رایانه ای استان اصفهان" به عنوان حکم (داور) مرضی الطرفین بررسی و تصمیم آن برای طرفین لازم الرعایه می باشد.

ماده ۹- حقوق مالکیت مادی و معنوی

کلیه حقوق مادی، علمی و معنوی پروژه و طرح و پروپوزال آن بر اساس ماده ۹ قانون حمایت از حقوق پدیدآورندگان نرم افزارهای رایانه ای چه در داخل و چه در خارج از ایران متعلق به کارفرما می باشد و مجری متعهد به رعایت کامل این مورد می باشد و در صورت تخطی از این ماده متعهد به پرداخت خسارت کامل بر اساس قوانین موجود خواهد بود.

ماده ۱۰- اصلاحیه، متمم، مکمل یا تغییر

هرگونه اصلاح یا تغییر در موادی از این قرارداد و پیوست های مربوطه و یا نیاز به الحاق هرگونه متمم یا مکمل به قرارداد و پیوست ها، صرفاً با جلب توافق طرفین قرارداد میسر خواهد بود.

ماده ۱۱- فسخ قرارداد

فسخ یک جانبه قرارداد از سوی هریک از طرفین قرارداد به جزء موارد ذکر شده در تبصره ۱ این ماده و ماده ۱۲ قابل پذیرش نبوده و فسخ قرارداد به غیر از موارد قانونی و مورد مذکور در تبصره یک ماده پنج، امکان پذیر نیست. تبصره ۱: خروج از چارچوب پروژه، عدم گزارش پیشرفت کار و عدم ارائه نسخه نهایی کار در زمانی پیش بینی شده و همچنین مشاهده و احراز هر اشکالی غیرقابل رفع در وبسایت و اپلیکیشن طراحی شده، علاوه بر ایجاد حق فسخ برای کارفرما، مجری را

مكلف به تأمین کلیه خسارت های مالی و غیر مالی با تصمیم داور می نماید. در صورت عدم تمکین مجری ، کارفرما حق دارد خسارت وارده را به هر طریق که مصلحت بداند تأمین و وصول کند.

ماده ۱۲- شرایط قهری (فورس ماژور)

در مواردی که به علل ناشی از شرایط قهری (فورس ماژور) که رفع آن خارج از حیطه توانایی و اقتدار طرفین قرارداد باشد و انجام بخشی از قرارداد و یا تمام آن غیرممکن گردد، و خاص بودن شرایط مورد تایید نهادهای حاکمیتی یا شخص مرضی الطرفین قرارگیرد تعهدات طرفین تا پایان مدت فورس ماژور معلق خواهد شد، بدیهی است پس از پایان شرایط فورس ماژور و به وجود آمدن شرایط عادی، تعهدات طرفین به حالت اولیه خود باز خواهد گشت.

ماده ۱۳- قانون حاکم بر قرارداد

این قرارداد از هرنظر تابع قوانین جمهوری اسلامی ایران می باشد.

ماده ۱۴- نسخه های قرارداد

این قرارداد در ۱۴ ماده، و یک پیوست (امکانات هر فاز)، به زبان فارسی و در دو نسخه تنظیم گردیده و کلیه نسخه های آن دارای اعتبار یکسان و برابر می باشد. کلیه نسخ این قرارداد و تبصره های ذیل آن در تاریخ به همراه گواهی امضا رسمی به امضاء متعاقدين رسیده و طرفین با امضای این قرارداد ، خود را متعهد و ملزم به اجرای کلیه مفاد آن و پیوست های مربوطه می دانند.

نام و نام خانوادگی مجری
مهر و امضاء

نام و نام خانوادگی کارفرما
مهر و امضاء

پیوست ۱:

توضیحات پروژه:

هدف تولید یک اپلیکیشن برای فروش دوره های آموزشی ویدیویی و صوتی، پرسش و پاسخ غیر Realtime و در آخر مشاوره آنلاین است.

بدین صورت که استاد با ثبت نام در اپلیکیشن دوره های خود را تعریف میکند و سپس صوت، ویدیو، فایل و تمرین های هر دوره را بارگیری و ایجاد میکند. هزینه هر پارت از دوره (مثلا هر ماه یا هر ترم) از دوره مشخص میشود. پس از تایید تمام مراحل توسط مدیریت ، کاربر نهایی (دانشجو یا همان خریدار) میتواند با ثبت نام در سیستم هر دوره ای که تمایل دارد را خریداری نموده و پس از پرداخت به فایل ها و تمرین آن دوره دسترسی داشته باشد.

در فاز نهایی امکان مشاوره آنلاین تک به تک به صورت چت، صوتی یا تصویری به مشاوران نیز به اضافه می شود. و همچنین امکان فروش محصولات فیزیکی (مانند کتاب و سیدی و ...) و همچنین محصولات مجازی (مانند فایل PDF و ...) هم در فاز نهایی وجود داشته باشد.

قسمت اول: ویژگی های امنیتی و زیرساختی

-تمهید سولوشن هایی برای تضمین امنیت فایل های PDF , صدا و فیلم و در صورت کپیچر شدن نام شماره تماس کاربر.

-مصرف پایین منابع روی سرور، Litespeed

نام و نام خانوادگی مجری
مهر و امضاء

نام و نام خانوادگی کارفرما
مهر و امضاء

- ذخیره مشاوره های متنی، صوتی و تصویری به صورت کد شده برای بررسی ثبت شکایات

مواردی که باید طراحی شوند:

۱- اپ اسمارت فون (اندروید/ اپ iOS)

۲- اپ دسکتاپ (ویندوز/ مک/ لینوکس)

۳- پنل تحت وب (اساتید/ مدیریت)

قسمت دوم: ویژگی های کاربردی اپلیکیشن

نکته ۱: اپ در دو بخش مشاوره و آموزش طراحی میشود.

نکته ۲: نمونه اپ اندرویدی شبیه به فاز اول پروژه (ولی بسیار ضعیفتر) جهت بررسی و مطالعه ضمیمه شده است.

نکته ۳: کارفرما می تواند در هر فاز به میزان ۳۰ درصد تغییرات ایجاد نماید (شامل تغییر و یا اضافه نمودن امکانات جدید به آن فاز)

نکته ۴: روند اجرا باید به صورت هفتگی در گزارشی کتبی و چند رسانه ای به سمع و نظر کارفرما برسد.

نکته ۵: سورس کد، داکيومنت فنی کامل و داکيومنت آموزشی در پایان پروژه باید به کارفرما تحویل داده شود.

نکته ۶: قبل از شروع باید در جلسه ای حضوری در محل اقامت کارفرما تمامی موارد مبهم بررسی و روند و نیاز های پروژه شفاف گردد.

نکته ۷: پشتیبانی نرم افزار پس از هر فاز به مدت ۱ سال به صورت رایگان باشد.

نیاز های سطح خریدار

۱. ثبت نام: (شامل نام و نام خانوادگی، شماره همراه، رمز عبور انتخابی)

۲. مشاهده:

۱-۲- مشاهده دسته بندی های اصلی و فرعی بخش آموزشی و دوره های موجود در دسته بندی ها (مثلا دسته بندی سلامت، روانشناسی- موفقیت و ...) و امتیاز هر کدام

۲-۲- مشاهده دسته بندی های اصلی و فرعی بخش مشاوره و امتیاز هر کدام / نمایش مشاور های آنلاین / امکان مشاهده یا فیلتر فقط مشاور های آنلاین (کلی و در یک دسته بندی خاص)

۲-۳- مشاهده یک دوره شامل (نام دوره، تعداد ترم هر دوره، نوع دوره (به عنوان مثال ویدیویی، صوتی، متنی و...)، هزینه دوره و ترم های آن، حجم هر فایل، زمان/ تعداد صفحات دوره/ترم، امتیاز دوره/ترم، تمارین هر ترم پس از خرید، نظرات کاربران در مورد آن دوره/ همچنین ثبت نظر و امتیاز پس از خرید

۲-۴- مشاهده/ ویرایش- پروفایل کاربری (در صورت تکمیل آن به صورت کامل n تومان اعتبار هدیه به کاربر تعلق بگیرد)- پروفایل شامل (نام، تاریخ تولد، شهر، جنسیت، شغل، انتخاب زمینه های علاقه مندی، ایمیل، امتیاز خود)

۲-۵- مشاهده عملیات مالی کاربر (شامل واریزی ها و خرید ها و موجودی حساب، اعتبار های کسب شده از طریق افزایش لینک بازاریابی، درخواست برداشت اعتبار موجود)

نام و نام خانوادگی مجری
مهر و امضاء

نام و نام خانوادگی کارفرما
مهر و امضاء

- ۲-۶- مشاهده بسته های خریداری شده پرسش و پاسخ و همچنین تعداد سوالات/زمان انقضای هر کدام از بسته های پرسش و پاسخ خریداری شده از اساتید و همچنین آرشیو پرسش و پاسخ های گذشته
- ۲-۷- مشاهده پروفایل یک استاد/ مشاور (شامل نام و نام خانوادگی ، زمینه های مشاوره آنلاین و ثبت وقت مشاوره با وی، عکس، رزومه تحصیلی، رزومه شغلی، رزومه علمی، رزومه تدریس، دوره ها، حوزه های مشاوره ثبت شده توسط وی، عکس پروفایل، تعداد رای و امتیاز کل به استاد- امتیاز استاد از امتیاز دوره ها و مشاوره های ایشان بدست می آید- امتیاز/تعداد رای مشاوره ها به صورت جدا- امتیاز/ تعداد رای از دوره ها به صورت جدا).
- ۲-۸- مشاهده تعداد سخت افزارهایی که اکانت بر روی آن ها نصب و استفاده شده است (و تعداد نصب مجاز باقی مانده)

- ۲-۹- مشاهده پیام های مدیریتی در ابتدای ورود به سیستم پس از لاگین.
- ۲-۱۰- مشاهده تمرین های هر دوره خریداری شده / امکان تغییر زمان(ساعت دریافت تمرین ها).
- ۲-۱۱- مشاهده/ اضافه کردن/حذف/ ویرایش تمرین های شخصی توسط خود کاربر.
- ۲-۱۲- نوتیفیکشن های یادآوری تمرین/ رسیدن پاسخ استاد/ رد یا تایید زمان مشاوره/ کنسل شدن زمان مشاوره/ پیام مدیریتی.
۳. جستجوی دوره/استاد: شامل جستجوی یک استاد، دوره یا کلمات کلیدی انتخاب شده توسط اساتید برای هر دوره به صورت جستجوی پیشرفته شبیه گوگل ساجشن/ در جستجو، عنوان دوره، نام استاد و امتیاز دوره و امتیاز استاد نمایش داده شود / تعداد رای دهندگان و امتیاز کل.

۴. جستجوی مشاور/ حوزه مشاوره: شامل جستجوی یک مشاور، زمینه مشاوره یا کلمات کلیدی انتخاب شده توسط مشاور برای هر دوره به صورت جستجوی پیشرفته شبیه گوگل ساجشن/ در جستجو، عنوان مشاور، نام مشاور و امتیاز آن حوزه مشاوره و امتیاز مشاور نمایش داده شود. تعداد رای دهندگان و امتیاز کل.

۵. موارد موجود در صفحه مشاوران

- درخواست مشاوره فوری از بین مشاوران آنلاین (خریدار مدت زمان مشاوره را انتخاب میکند و دکمه درخواست مشاوره هم اکنون را می زند، پس از آن مشاور پیام خریدار را دیده و ۵ دقیقه فرصت دارد که درخواست مشاوره را تایید/رد نماید و در صورت تایید مشاور، خریدار ۵ دقیقه فرصت دارد تا پرداخت را انجام دهد و عملیات مشاوره شروع شود)
- درخواست وقت مشاوره توسط جدول رزرو وقت مشاوره
- مشاوران با ورود به پنل خود ساعات پیشنهادی خود در طول هفته جهت مشاوره را بر روی تقویم ثبت مینمایند. پس از آن خریدار با چک کردن اینکه کدام ساعات مشاوره خالی است یکی از زمان های (۱۵، ۳۰، ۴۵ یا ۶۰ دقیقه ای را در زمان دلخواه ثبت میکند و نوع مشاوره (چت، صوتی، تصویری) را نیز انتخاب میکند. و در هنگام ثبت در یک پاراگراف موضوع مشاوره را نیز ثبت میکند، مشاور یک ساعت زمان دارد که درخواست را چک کند و در پیامی آن را بپذیرد و یا رد نماید. در صورت پذیرش کاربر باید ظرف مدت ۱۰ دقیقه هزینه را پرداخت نماید.
- پس از پرداخت هزینه امکان مکالمه و شروع مشاوره در زمان مقرر برقرار میگردد. مشاور در صورت نیاز می تواند تایم مشاوره را به صورت رایگان تا n دقیقه (این زمان توسط مدیریت مشخص میگردد) حداکثر بیشتر نماید.

نام و نام خانوادگی مجری
مهر و امضاء

نام و نام خانوادگی کارفرما
مهر و امضاء

- پس از پایان مشاوره هر دو طرف میتوانند به همدیگر امتیاز دهند و یا ثبت شکایت کنند. و کاربر می تواند نشر خود را در مورد مشاوره به همراه امتیاز ثبت نماید.
- مشاور در حین مشاوره فقط نام کوچک فرد را میبیند
- در صورتی که در حین مشاوره ، خریدار احساس کند تایم بیشتری نیاز دارد با توافق استاد میتواند دکمه افزایش زمان مشاوره را انتخاب نماید و با کسر از اعتبار و یا پرداخت آنلاین زمان را افزایش دهد.

۶. امکان مرتب سازی: (دوره ها بر حسب امتیاز و هزینه، همچنین اساتید/مشاوران بر حسب امتیاز در سطح همه اساتید/ مشاوران و یا در سطح اساتید/ مشاوران دسته خاص)

۷. نمایش تاریخ و زمان

- نمایش تاریخ شمسی در تمامی صفحات
- نمایش تاریخ و زمان در صفحه رزور مشاور
- نمایش زمان طی شده در صفحه مشاوره و زمان باقی مانده از اعتبار زمانی مشاوره خریداری شده

۸. مشاهده ورژن برنامه و دکمه به روز رسانی (امکان فعال سازی آپدیت اتوماتیک و یا دستی توسط کاربر) و ثبت امتیاز و ارسال نظر در مورد اپ (شامل اپ ویندوز/ اندروید/ iOS) به صورت ستاره دار

- راهنمای استفاده از برنامه
- راهنمای استفاده از دوره ها و ... (پس از خرید در دسترس کاربر قرار میگیرد)

۹. امکان خرید

- امکان خرید یک ترم، و یا کل دوره (در صور خرید کل دوره به صورت یکجا تخفیفی که استاد در نظر گرفته میشود به خریدار تعلق می گیرد)
- امکان خرید پکیج های پرسش و پاسخ از استاد (پکیج ها توسط مدیریت مشخص و توسط استاد قیمت گذاری می شود مثلا ۱۰ سوالی، ۲۵ سوالی، ۵۰ سوالی و ۱۰۰ سوالی)- هر سوال میتواند به صورت متنی و یا به صورت صوتی باشد. هر پکیج یک زمان انقضا دارد و توسط مدیریت تعریف می شود.

۱۰. بازاریابی از طریق لینک (در پروفایل هر کاربر یک لینک بازاریابی باشد که در صورت ارسال به کاربر دیگر و خرید دوره توسط وی میزان n درصد که توسط مدیریت تعیین می شود به کاربر مرجع افزایش اعتبار داده شود)

۱۱. پشتیبانی

- امکان سوال و پشتیبانی نرم افزار (شامل، اپ ویندوز، اندروید، آی او اس، متن سوال، امکان آپلود تصویر، عنوان) و پیگیری و مشاهده آرشیو سوالات
- امکان پرسش سوال / ثبت شکایت و پیگیری و مشاهده آرشیو شکایات
- پشتیبانی تلفنی از طریق دکمه تماس
- دکمه حذف تمامی داده ها در تنظیمات نرم افزار

۱۲. امکانات مالی مالتی مدیا

- امکان آپشن مدیریت پخش فیلم ها و صوت ها و همچنین روئیت فایل ها به حال افقی و عمودی اتوماتیک و دستی
- امکان بزرگ نمایی و زوم فایل های PDF و همچنین روئیت فایل ها به حال افقی و عمودی اتوماتیک و دستی

۱۳. پاپ آپ

- در صورتی که تمرین جدیدی به یکی از ترم های خریداری شده اضافه شده بود به صورت پاپ آپ برای بار اول اطلاع رسانی شود
- نمایش تعلیق و علت تعلیق کاربر
- نمایش بروزرسانی اجباری نرم افزار و جلوگیری از اجرای اپ
- نمایش تبلیغات و جشنواره ها (تجاری)
- نمایش پیام های خاص تعریف شده توسط مدیریت (ارسال گروهی یا به یک نفر خاص)

نیاز های سطح استاد

۱. ثبت اطلاعات

- اطلاعات پروفایل (نام، تاریخ تولد، رزومه تحصیلی، رزومه شغلی، رزومه علمی، رزومه تدریس، دوره ها، حوزه های مشاوره، مدارک مرتبط، عکس پروفایل، شماره همراه)
- ثبت/ ویرایش دوره ها، محل قرار گیری دوره در دسته بندی اصلی و فرعی موضوعی مربوط به بخش آموزش، ترم های هر دوره و تمارین هر ترم (شامل عنوان تمرین، متن تمرین، زمان ارسال هر تمرین از هر دوره برای کاربر (بازه زمانی ارسال و ساعت ارسال) تیک اعلام تمایل/عدم تمایل استاد به قرار گیری دوره در تخفیفات جشنواره ای خاص توسط مدیریت.
- ثبت/ ویرایش حوزه های مشاوره، محل قرار گیری حوزه مشاوره در دسته بندی اصلی و فرعی موضوعی مربوط به بخش مشاوره، (شامل انتخاب دسته بندی، انتخاب حوزه، نوع مشاوره (صوتی، تصویری، متنی، همه)، تیک اعلام تمایل/عدم تمایل مشاور به قرار گیری حوزه مشاوره در تخفیفات جشنواره ای خاص توسط مدیریت.

۲. مشخص نمودن تخفیف

- درصد تخفیف به ازای خرید کل دوره به صورت یکجا
- تعریف تخفیف های شرطی (مثلا با خرید دوره X ، ۲۰ درصد در خرید دوره Y به مشتری تخفیف داده بگیرد)

۳. مشخص نمودن ساعات آزاد جهت مشاوره در طول هفته به ازای هر روز از طریق سیستم تقویم تخصیص داده شده به مشاور

۴. مشخص نمودن هزینه ها

- ۱۵، ۳۰، ۴۵ و ۶۰ دقیقه مشاوره
- پرسش و پاسخ ۱۰، ۲۵، ۵۰ و ۱۰۰ سوالی

نام و نام خانوادگی مجری
مهر و امضاء

نام و نام خانوادگی کارفرما
مهر و امضاء

- هزینه هر ترم یک دوره

۵. مشخص نمودن تخفیف در خرید یک دوره

- تخفیف خرید یک دوره به صورت کامل (درصد)
- ارائه تخفیف خرید یک دوره به صورت ارائه پکیج پرسش و پاسخ رایگان (مثلا دوره X رو اگر کسی بخره یک پک ۱۰ سوالی رایگان بهش داده بشه ۲۵ یا ۵۰ یا ۱۰۰ و یا کلا داده نشه)
- ارائه تخفیف خرید یک دوره به صورت ارائه مشاوره رایگان

۶. مشاهده مشاوره های رزرو شده، تاریخ، ساعت و زمان هر کدام. امکان کنسل کردن هر کدام (در صورت

کنسل کردن یک امتیاز ۱ ستاره برای مشاور در نظر گرفته می شود)

۷. سیستم ثبت شکایت از کاربر+ مشاهده شکایات ثبت شده از وی و پاسخ

۸. مشاهده

- نوتیفیکشن اطلاع رسانی درخواست مشاوره،
- نوتیفیکشن نظر کاربر
- نوتیفیکشن خرید دوره یا ترم
- آمار فروش هر دوره
- آمار فروش هر ترم
- درآمد کل استاد با جزئیات میزان فروش هر دوره / هر ترم و مشاوره های هر حوزه
- آمار جزئیات امتیازات هر دوره
- مشاهده جزئیات نظرات هر دوره
- مشاهده جزئیات امتیازات هر ترم
- مشاهده جزئیات نظرات هر خریدار
- مشاهده جزئیات نظرات هر مشاوره

۹. درخواست واریز وجه به حساب

نیاز های سطح مدیریت

۱. گزارشات

- تعداد کاربرها در نقش های مختلف
- فیلتر کاربران بر اساس پروفایل هاشان(مثلا زنان، کسانی که سنشان کمتر از ۲۰ سال است ، کاربران استان اصفهان و ..)
- آمار خرید، درآمد هر استاد، مشاور، دوره و ترم، پرسش و پاسخ / فروش اصلی و درآمد سایت

۲. مدیریت نرم افزار:

نام و نام خانوادگی مجری
مهر و امضاء

نام و نام خانوادگی کارفرما
مهر و امضاء

- محدودیت نصب: امکان فعالسازی هر اکانت بر روی حداکثر n سخت افزار
- توانایی ایجاد دکمه های مختلف (مانند دکمه پشتیبانی، آموزش نرم افزار و...) / تعریف رنگ، عنوان/ مکان قرارگیری و اکشن هر دکمه

۳. ارسال پیام مدیریتی با محتوای آزاد به صورت پاپ آپ (مثلا تبریک تولد، مناسبت ها، اطلاع رسانی دوره جدید یک استاد)

۴. تعریف تخفیف

- میزان و مهلت هر تخفیف (مثلا به مناسبت یلدا از تاریخ d1 تا d2 میزان x درصد تخفیف برای هر ترم یا دوره به صورت جداگانه) به صورت کلی یا به کاربر یا کاربران خاص
- امکان تعریف کد تخفیف به میزان دلخواه (به صورت درصدی و یا اعتباری) برای بحث بازاریابی از طریق لینک

۵. دسترسی کاربران

- تایید را رد ثبت نام اساتید و مشاوران، دلیل رد برای استاد/مشاور ارسال شود و امکان ویرایش ثبت نام جهت رفع مشکل برای وی وجود داشته باشد
- تایید هر گونه ویرایش حساب کاربری استاد/مشاور قبل از پابلیش
- تعلیق / عدم تعلیق یک کاربر
- تعلیق / عدم تعلیق یک دوره/ترم/حوزه مشاوره یک مشاور
- مشاهده فعالیت های یک کاربر(مالی، تعداد دیوایس هایی که اکانت روی آنها نصب شده و خرید)
- تایید/رد ارسال/ ویرایش هر دوره قبل از پابلیش

۶. تعریف دسته بندی های اصلی و فرعی و امکانات ر دسته بندی

- دوره ها و مشاوره ها باید در دسته بندی های تعریف شده (دسته های اصلی و دسته های فرعی) توسط مدیریت قرار بگیرند. این دسته بندی ها توسط مدیریت در ابتدای دوره مشخص می شود و در آینده قابل ویرایش هستند. مثلا دوره "چگونه یک مادر خوب باشیم" دسته بندی اصلی روانشناسی قرار میگیرد و در دسته بندی فرعی مشاوره خانواده.
- زمانبندی مشاوره هر دسته بندی فرعی توسط مدیریت تعریف می شود (مثلا دسته بندی فرعی پزشکی مشاوره های ۵، ۱۰، ۱۵ دقیقه ای، دسته بندی فرعی مشاوره کودک، ۱۵، ۳۰، ۴۵، ۶۰ دقیقه ای و به همین صورت ...)

۷. تعریف پکیج سوالات

بسته سوالات به صورت ۱۰، ۲۵، ۵۰ و ۱۰۰ سوالی تعریف می شود. زمان انقضای هر بسته سوالات هم توسط مدیریت مشخص خواهد شد.

۸. توانایی ارسال امتیاز منفی به کاربر/ استاد/ مشاور پس از بررسی شکایت

۹. توانایی ساخت صفحات ساده توسط مدیریت. مثل صفحات FAQ

۱۰. توانایی تغییر لوگو و نام سیستم در مدیریت

نام و نام خانوادگی مجری
مهر و امضاء

نام و نام خانوادگی کارفرما
مهر و امضاء

فاز بندی پروژه

جدول ۱- امکانات در سطح کاربری

ردیف	ماژول	فاز اول	فاز دوم	فاز سوم
۱.	ثبت نام	• ثبت نام ساده (نام و شماره، پسورد)	• اعتبار سنجی شماره موبایل از طریق پیامک	—
۲.	جستجو	—	• جستجوی استاد • جستجوی دوره	• جستجوی هوشمند در توضیحات دوره ها بر اساس کلید واژه ها
۳.	سور تینگ	—	—	• سورت کردن دوره ها بر اساس رنکینگ • سورت کردن دوره ها بر اساس هزینه • سورت کردن اساتید بر اساس رنکینگ (هم به صورت کلی و به صورت دسته ای)
۴.	مشاهده اطلاعات	• نام دوره • تعداد ترم هر دوره • نوع دوره (به عنوان مثال ویدیویی، صوتی، متنی و...) • هزینه دوره و ترم های آن • حجم هر فایل • نمایش تاریخ شمسی • نمایش ورژن برنامه • مشاهده پروفایل استاد شامل: نام، تاریخ تولد، رزومه تحصیلی، رزومه شغلی، رزومه علمی، رزومه تدریس، دوره ها، عکس پروفایل) پس از خرید: • مشاهده عملیات مالی کاربر • مشاهده تمارین هر ترم	• (زمان/ تعداد صفحات) دوره • (زمان/ تعداد صفحات) ترم • مشاهده امتیاز هر ترم • مشاهده امتیاز هر دوره • نمایش پروفایل کاربری به صورت کامل و امکان ویرایش آن (امتیاز با کامل کردن تمام پروفایل)	• نمایش سایر فیلدهایی تعریف شده توسط مدیریت • مشاهده نظرات دانشجویان فارغ التحصیل هر دوره • امکان نمایش امتیاز کل هر استاد • دوره های یک دسته بندی (مثلا روانشناسی، موفقیت،) • امکان انتخاب آپدیت اتوماتیک و یا دستی برنامه
۵.	خرید	• امکان انتخاب و خرید دوره ای خاص از بین دوره های مختلف • امکان خرید فقط چند ترم از یک دوره • امکان خرید پکیج های پرسش و پاسخی از استاد.	—	• امکان خرید برای یک کاربر دیگر

نام و نام خانوادگی مجری
مهر و امضاء

نام و نام خانوادگی کارفرما
مهر و امضاء

۶.	بازاریابی	-	<ul style="list-style-type: none"> • امکان ایجاد ریفر لینک برای هر کاربر و تعریف میزان تخفیف در خرید اول کاربر (بازاریابی شبیه به اسنپ) • امکان پلن بازاریابی رابطه ای 	<ul style="list-style-type: none"> • تعلق گرفتن اعتبار (سود) به ازای خرید کاربر معرفی شده به سیستم از طریق لینک به ازای هر خرید (به صورت دائمی)
۷.	لایزنسینگ	<ul style="list-style-type: none"> • امکان فعالسازی هر اکانت بر روی حداکثر ۵ سیستم 	<ul style="list-style-type: none"> • امکان تعویض گوشی و استفاده از دوره در گوشی جدید و غیر فعال شدن لایزنس گوشی قبلی 	
۸.	سیستم امتیاز و ثبت نظر	<ul style="list-style-type: none"> • فقط برای اپ • امکان ارسال پیشنهاد و یا سوال در مورد اپ 	<ul style="list-style-type: none"> • امکان ثبت نظر کاربر در مورد هر دوره • امکان دادن امتیاز به هر ترم از دوره جهت محاسبه امتیاز هر دوره 	
۹.	پشتیبانی و ثبت شکایت	<ul style="list-style-type: none"> • درخواست سوال و پشتیبانی 	<ul style="list-style-type: none"> • شکایت از دوره یا استاد (نوع شکایت، متن شکایت، ...) 	<ul style="list-style-type: none"> • شکایت از مشاور (نوع شکایت، متن شکایت، ...)
۱۰.	سیستم مشاوره آنلاین	-	-	<ul style="list-style-type: none"> • مشاهده مشاوران آنلاین (هر دسته و کلی) • جستجوی مشاور و انتخاب مشاور • رزرو تایم مشاوره و خرید و پرداخت پس از تایید مشاور • امتیاز به مشاور • مشاهده تخصص های مشاوران و امتیازات مشاور در هر تخصص • مشاهده هزینه و تایم هر نوع مشاوره • سیستم ثبت شکایت از مشاور • سیستم ثبت زمان مشاوره (+ توضیح خلاصه ای از مشکل)
۱۱.	پوش نوتیفیکیشن	<ul style="list-style-type: none"> • نمایش نوتیفیکیشن روزانه، هفتگی و ماهیانه تمارین • اطلاع رسانی تمرین جدید 	<ul style="list-style-type: none"> • اطلاع رسانی تخفیفات، دوره ها در جشنواره ها و ... • اطلاع رسانی دوره جدید یک استاد (تجاری) 	<ul style="list-style-type: none"> • پیام های خاص مشخص شده توسط مدیریت در زمان های خاص (مثل تولد، مناسبت ها و ...) • امکان محدود کردن و یا سفارشی کردن نوتیفیکیشن های مربوط به یک یا چند استاد یا دسته های خاص • امکان بستن صدای نوتیفیکیشن/لرزش
۱۲.	راهنما	<ul style="list-style-type: none"> • راهنمای استفاده از اپ (عموم) 	<ul style="list-style-type: none"> • راهنمای استفاده از اپ (پس از خرید دوره) 	

۱۳.	سیستم پرسش و پاسخ و پشتیبانی	<ul style="list-style-type: none"> پرسش از استاد (دوره ای که خریداری شده) پرسش در موضوعات مختلف از تیم پشتیبانی نرم افزار 	<ul style="list-style-type: none"> پشتیبانی تلفنی از طریق دکمه تماس 	
۱۴.	قابلیت های نرم افزار برای کاربر	<ul style="list-style-type: none"> امکان تاج تایم لاین پخش فیلم ها و صوت ها امکان بزرگ نمایی و زوم فایل های PDF و همچنین روتیت فایل ها به حال افقی و عمودی اتوماتیک و دستی دکمه حذف تمامی داده ها در تنظیمات نرم افزار امکان تغییر زمان دریافت تمرین ها 		
۱۵.	پاپ آپ ها	<ul style="list-style-type: none"> نمایش تعلیق و علت تعلیق کاربر نمایش بروزرسانی اجباری نرم افزار 	<ul style="list-style-type: none"> تبلیغات و جشنواره ها (تجاری) 	

جدول ۲- امکانات در سطح استاد و مشاور (تمامی امکانات سطح کاربری خریدار + موارد زیر)

ردیف	ماژول	فاز اول	فاز دوم	فاز سوم
۱۶.	ثبت نام	<ul style="list-style-type: none"> ثبت اطلاعات اولیه (نام، تاریخ تولد، رزومه تحصیلی، رزومه شغلی، رزومه علمی، رزومه تدریس، دوره ها، عکس پروفایل) 	—	—
۱۷.	ثبت دوره	<ul style="list-style-type: none"> ثبت دوره، ترم و فیلد های مربوطه آن ها ثبت تمرینات هر ترم (و فیلد های مربوط به آن: عنوان، متن، زمانبندی ارسال تمرین) تعیین تعداد سوال رایگان در هر ترم به خریدار (مثلا با ترم x1 میتوان تعداد ۱۰ سوال مرتبط با همان موضوع از استاد پرسید) 	<ul style="list-style-type: none"> اعتبار سنجی شماره موبایل استاد از طریق پیامک 	<ul style="list-style-type: none"> ویرایش دوره به صورت کامل
۱۸.	آمار	<ul style="list-style-type: none"> آمار فروش هر دوره آمار فروش هر ترم درآمد کل استاد 	<ul style="list-style-type: none"> آمار جزئیات امتیازات هر دوره مشاهده جزئیات نظرات هر دوره مشاهده جزئیات امتیازات هر ترم مشاهده جزئیات نظرات هر خریدار 	

نام و نام خانوادگی مجری
مهر و امضاء

نام و نام خانوادگی کارفرما
مهر و امضاء

۱۹.	ثبت تخفیف	<ul style="list-style-type: none"> • مشخص نمودن درصد تخفیف به ازای خرید کل دوره به صورت یکجا 	<ul style="list-style-type: none"> • تعیین درصد تخفیف هر دوره در جشنواره ها به صورت کلی (جشنواره ها توسط مدیریت مشخص می شود) 	<ul style="list-style-type: none"> • تعریف تخفیف های شرطی (مثلا با خرید دوره X، ۲۰ درصد در خرید دوره Y به مشتری تخفیف داده بگیرد) • تعریف میزان و مهلت هر تخفیف (مثلا به مناسبت یلدا از تاریخ d1 تا d2 میزان X درصد تخفیف برای هر ترم یا دوره به صورت جداگانه)
۲۰.	ثبت هدیه شرطی	<ul style="list-style-type: none"> • پکیج پرسش و پاسخ از استاد به عنوان هدیه پس از خرید دوره 	-	<ul style="list-style-type: none"> • امکان تعریف هدیه پس از خرید دوره شامل: تخفیف در خرید دوره دیگر تخفیف در ارائه مشاوره عضویت در کانال عضویت در خبرنامه و
۲۱.	نوتیفیکیشن	<ul style="list-style-type: none"> • اعلام هر خرید به استاد 	<ul style="list-style-type: none"> • آلارم ثبت نظر توسط یک کاربر 	<ul style="list-style-type: none"> • آلارم درخواست مشاوره
۲۲.	مشاوره	-	-	<ul style="list-style-type: none"> • تعیین نحوه مشاوره (صوتی، تصویری) • امکان ارسال فایل حین مشاوره • مشخص کردن زمان های آزاد برای ارائه مشاوره آنلاین • تعیین هزینه مشاوره در بازه های زمانی متفاوت • تایید یا رد درخواست مشاوره ارسال شده از طرف خریدار

جدول ۳- امکانات در سطح مدیریت (تمامی امکانات سطح کاربری خریدار + استاد + موارد زیر)

ردیف	ماژول	فاز اول	فاز دوم	فاز سوم
۲۳.	تایید استاد	تایید/ رد ثبت نام استاد	<ul style="list-style-type: none"> • تایید/ رد ثبت نام و مدارک ارسالی استاد • تایید هر دوره قبل از پابلیش 	<ul style="list-style-type: none"> • تایید / رد ویرایش دوره و ...
۲۴.	آمار	<ul style="list-style-type: none"> • آمار فروش هر دوره • آمار فروش هر ترم • آمار فروش هر استاد 	<ul style="list-style-type: none"> • آمار جزئیات امتیازات هر دوره • مشاهده جزئیات نظرات هر دوره • مشاهده جزئیات امتیازات هر ترم • مشاهده جزئیات نظرات هر خریدار 	<ul style="list-style-type: none"> • آمار فروش هر مشاور
۲۵.	ثبت تخفیف	<ul style="list-style-type: none"> • امکان تعریف کد تخفیف به میزان دلخواه (به صورت درصدی و یا اعتباری) 	-	-
۲۶.	دسترسی ها	<ul style="list-style-type: none"> • امکان فعال/غیر فعالسازی کاربر • امکان فعال/غیر فعال سازی دوره/ترم 	-	-
۲۷.	تعریف فرم ها و فیلد ها	<ul style="list-style-type: none"> • فیلد های از پیش تعیین شده 	<ul style="list-style-type: none"> • فیلد های از پیش تعیین شده 	<ul style="list-style-type: none"> • تعریف فیلد و فرم توسط مدیریت

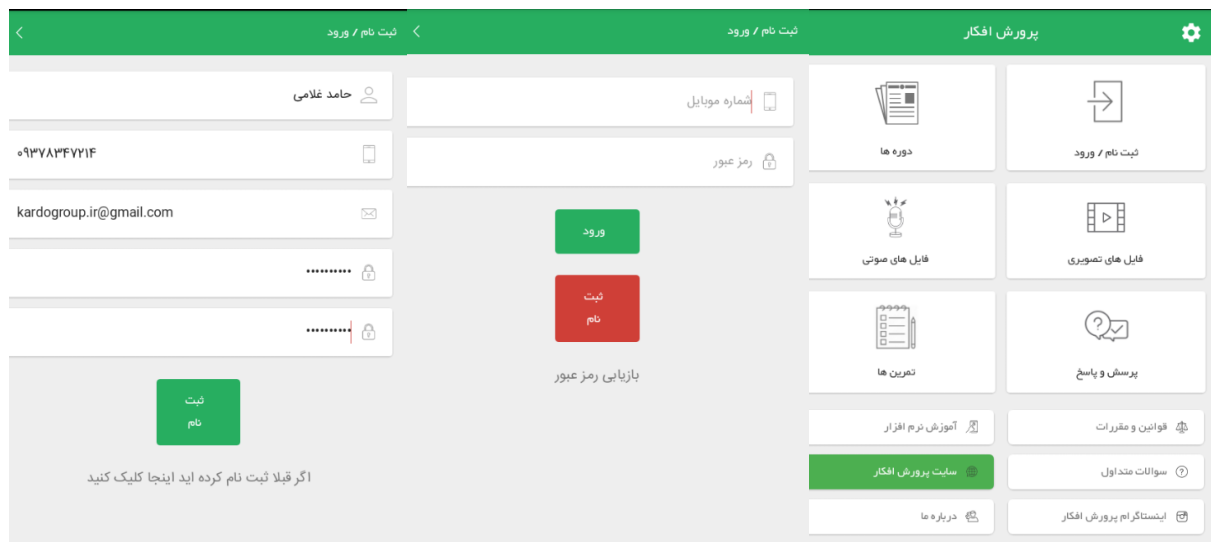
نام و نام خانوادگی مجری
مهر و امضاء

نام و نام خانوادگی کارفرما
مهر و امضاء

• تعریف دسته بندی ها و قرارگیری دوره ها در دسته بندی ها • تعریف دو بخش آموزشی و مشاوره ای •				
•	• امکان انتخاب رنگ هر دکمه • امکان	• توانایی ایجاد دکمه های مختلف) مانند دکمه پشتیبانی، آموزش نرم افزار و...	صفحه اصلی	۲۸.
• تعیین بازه های زمانی استاندارد برای مشاوره در هر تخصص.	•	•	مشاوره	۲۹.
•	•	• قابلیت تعریف پکیج های پرسش و پاسخ از استاد (شامل : تعداد سوال، هزینه پکیج، زمان انقضا، حطیه و زمینه پکیج)	پرسش و پاسخ از اساتید	۳۰.

نمونه اپلیکیشن نمونه

نمونه ساده ای از صفحات اپ مورد نظر در لینک زیر موجود می باشد:



صفحه ثبت نام

صفحه ورود

صفحه اصلی

نام و نام خانوادگی مجری
مهر و امضاء

نام و نام خانوادگی کارفرما
مهر و امضاء

پروفایل کاربری

نام: حامد غلامی

شماره: ۹۳۷۸۳۴۶۲۱۴

ایمیل: rdogroup.ir@gmail.com

ثبت تغییرات

تغییر رمز عبور

تغییر نام کاربری

بازبینی رمز عبور

لطفا رمز عبور جدیدتان را وارد کنید

رمز عبور جدید

تکرار رمز عبور جدید

تغییر رمز عبور

دوره ها

فایل های صوتی

فایل های تصویری

پرسش و پاسخ

تعمین ها

آموزش ترم افزار

سلیت پرورش افکار

دربره ها

قوانین و مقررات

سوالات متداول

ایستگاه پرورش افکار

صفحه تغییر رمز

صفحه مدیریت پروفایل کاربر

صفحه اصلی پس از ورود

تغییر نام کاربری

نام و نام خانوادگی

رمز عبور

تغییر نام کاربری

لیست دوره ها

قانون جذب را کامل و کاربردی یاد بگیرید

آزروی تو دستور دوست

این دوره توسط کوین ترو و که از موالتی میلیاردرهای معروف است تهیه شده است

کوین عشق گروههای مخفی بوده و معتقد است گروههای مخفی مثل فراماسونری و برادرهود اسکانل اند پوتن چیزهایی رو میداندند که دوست ندارند بقیه افراد جامعه این چیزها را بدانند و عامل موفقیت آنها

ظهور معجزه

این دوره توسط دو جوان ساخته شده که پسر جوان با وجود سن خیلی کم با استفاده از قانون جذب میلیونر خودساخته شده است و دختر جوان از هیپنوتراپیستهای قوی است که حتی مجوز درمان با هیپنوتیزم را نیز داراست. در این مجموعه، تعارین جالب و متنوعی برای رسیدن به اهداف ب

لیست ماه ها

ظهور معجزه

دوره تصویری ظهور معجزه

صفحه لیست ماه ها (ترم های دوره)

صفحه دوره ها

صفحه تغییر نام

نمایش کلاس

افزودن دسترسی به کلاس

ظهور معجزه

دوره تصویری ظهور معجزه

دانلود شده

قسمت اول

قسمت دوم

قسمت سوم

قسمت چهارم

لیست دانلود

قسمت اول

ظهور معجزه از ظهور معجزه

۳۹ مگابایت

۵%

توقف

لغو دانلود

در حال دانلود

۳۹MB

نمایش کلاس

افزودن دسترسی به کلاس

ظهور معجزه

دوره تصویری ظهور معجزه

در حال دانلود

قسمت اول

قسمت دوم

قسمت سوم

قسمت چهارم

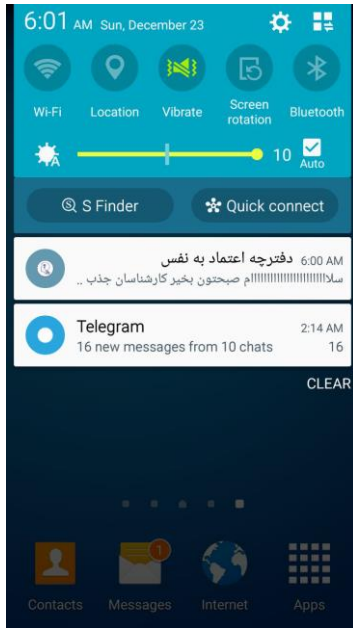
صفحه لیست فایل های ترم پس از دانلود

صفحه فایل در حال دانلود

صفحه لیست فایل های هر ترم

نام و نام خانوادگی مجری
مهر و امضاء

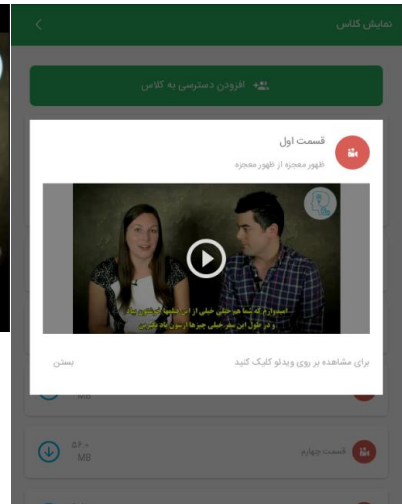
نام و نام خانوادگی کارفرما
مهر و امضاء



نوتیفیکیشن برنامه (مربوط به تمرین)



صفحه فایل در حال پخش



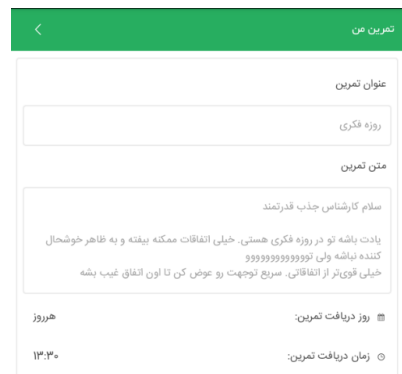
صفحه پخش فایل دانلود شده



صفحه سوالات متداول ۲



صفحه سوالات متداول ۱



صفحه باز شده نوتیفیکیشن تمرین

نام و نام خانوادگی مجری
مهر و امضاء

نام و نام خانوادگی کارفرما
مهر و امضاء